

Manual de utilizare al aplicatiei SUMAL Control

Rolurile care au drept de access in aplicatia SUMAL Control sunt:

- Din cadrul companiei de tip Control - controlor

Cuprins

1. Logarea in aplicatie	3
2. Meniul principal	4
2.1.Meniul cautare Avize.....	5
2.1.1. Lista cu rezultatele cautarii.....	6
2.1.2. Decodificare aviz neajuns pe server	7
2.1.3. Detalii aviz.....	8
2.1.4. Butonul Start control , Stop control si Prelungire control.....	9
2.1.5. Vizualizare Masa lemnoasa	12
2.1.6. Vizualizare Recapitulatie aviz	13
2.1.7. Vizualizare traseu transport.....	14
2.1.8. Butonul Export aviz pdf.....	15
2.1.9. Avize care nu au transport activ.....	17
2.2. Meniul Cautare Depozit	18
2.3.1. Lista cu rezultatele cautarii	19
2.3.2. Detalii depozit	20
2.3.3. Butonul Afiseaza stoc curent	21
2.3.4. Butonul Afiseaza NIR.....	22
2.3.5. Butonul Afiseaza avize iesire	24
2.3.6. Butonul afiseaza operatiuni	25
Operatiunea Debitare.....	26
Operatiunea Sortare.....	28
Operatiunea Tocare.....	30
Operatiunea Mangalizare.....	32
Operatiunea Procesare, Consum propriu si pierderi	34
Operatiunea Comercializare cu amanuntul.....	36
Operatiunea Corectie Volum APV.....	38

1. Logarea in aplicatie

Vodafone RO
orange

82 % 11:07

Log In

Utilizator
utilizator

Parolă
.....

LOGIN

Versiune: 2.11.2

Se introduc credențialele primite de utilizator la inregistrarea in SUMAL 2.0 și apoi se apasă butonul Login.

Numele de utilizator

Parola

2. Meniul principal

După logarea în aplicație se va afișa pe ecranul telefonului interfața prin care se vor afișa meniurile aplicației.

	<p>Meniu pentru Delogarea utilizatorului.</p> <p>Sunt disponibile 2 tipuri de interogari: Avize si Depozit</p>
--	---

2.1.Meniul cautare Avize

Pot fi completate unul sau mai multe câmpuri!

Nr. identificare mijloc de transport/ Remorcă ex. B 10 TRK

Cod unic aviz ex. ab990c6a-88ac

Căutare aviz după nr. APV ex. 1234

CNP șofer/ID șofer nerezident ex. 1550505050505

Emitent aviz ex. Ocolul Silviu Silviu

Caută în perioada

De la 07.02.2021

Până la 10.02.2021

CAUTĂ

Cautarea unui aviz este permisa folosind unul sau mai multe criterii :

Numarul de inmatriculare al mijlocului de transport

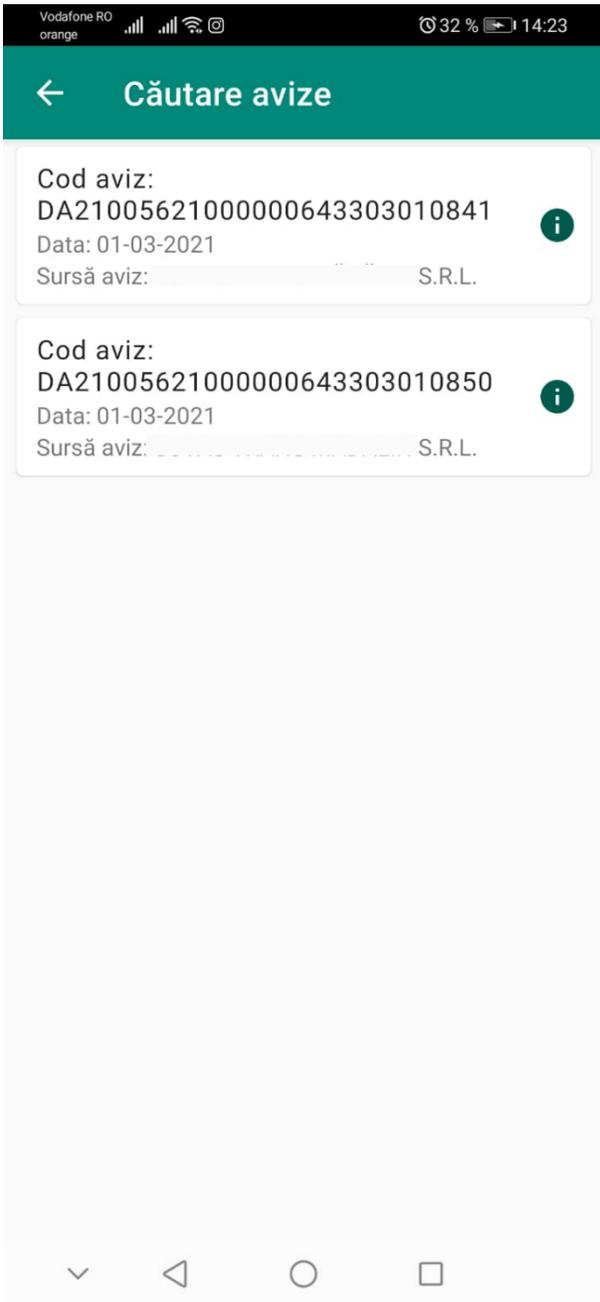
Codul unic al avizului
Nr APV din care a fost emis avizul
CNP sofer/identificator nerezident
Denumirea emitentului de avize

Aceste cautari sunt efectuate in ultimele 4 zile, dar este permisa si cautarea in alt interval de timp

Pentru a cauta apasati butonul Cauta.

2.1.1. Lista cu rezultatele cautarii

Se va deschide lista cu rezultatele gasite in urma efectuarii cautarii.



Vodafone RO
orange

32 % 14:23

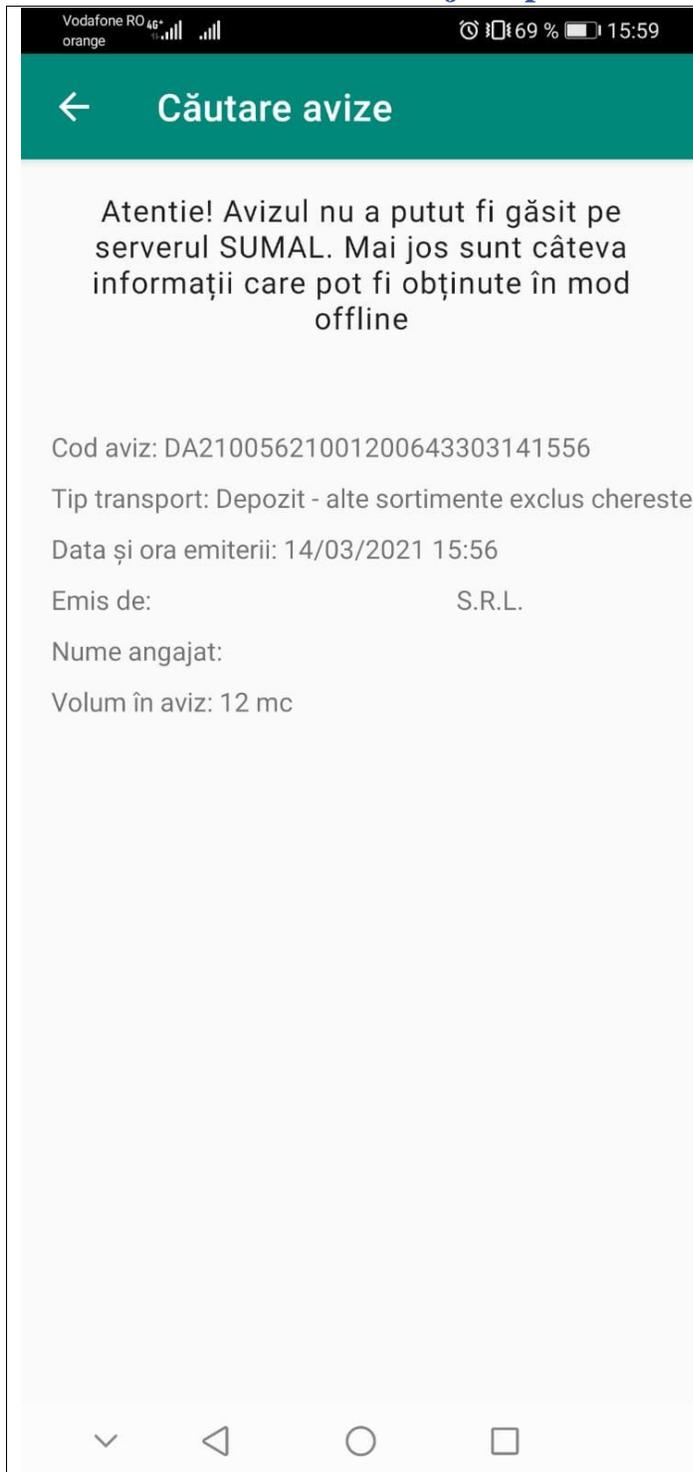
← Căutare avize

Cod aviz:
DA21005621000000643303010841 ⓘ
Data: 01-03-2021
Sursă aviz: S.R.L.

Cod aviz:
DA21005621000000643303010850 ⓘ
Data: 01-03-2021
Sursă aviz: S.R.L.

Pentru a vizualiza un anumit aviz din lista cu rezultatele cautarii, selectati avizul respectiv

2.1.2. Decodificare aviz neajuns pe server

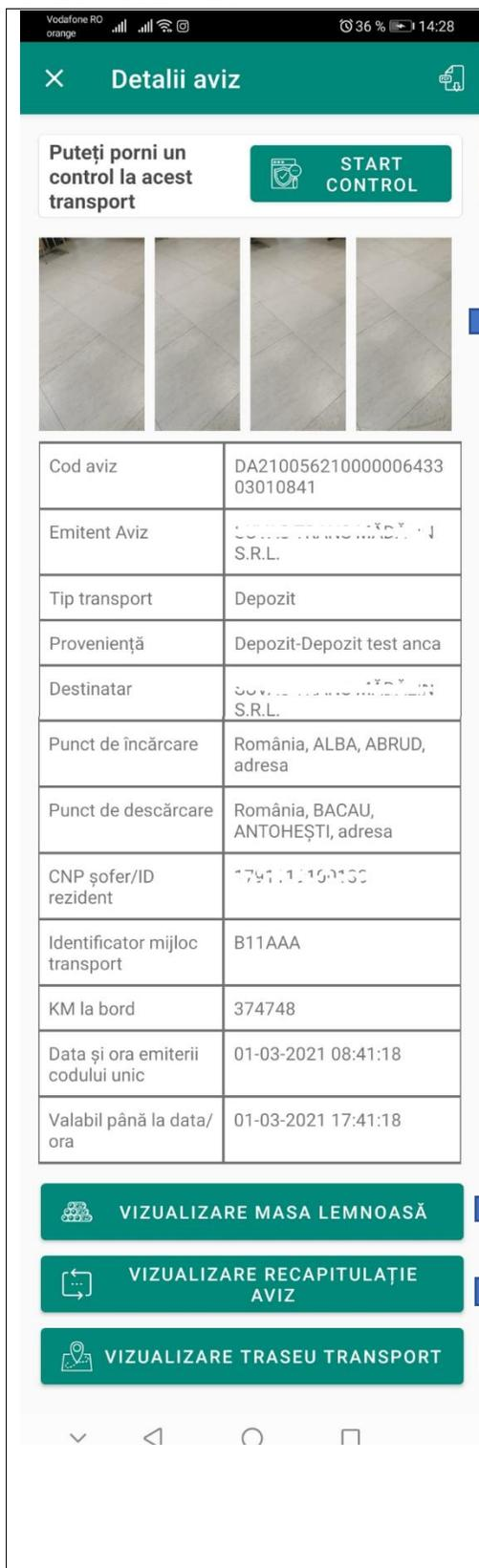


Puteti verifica un aviz care nu a ajuns pe server prin introducerea codului de aviz in campul specific pentru cautare.

In aceasta situatie vor fi afisate cateva informatii despre respectivul aviz:

- Tip transport
- Data si ora emiterii
- Denumirea companiei emitente
- Numele angajatului care a intocmit avizul
- Volumul avizului (afisat fara zecimale)

2.1.3. Detalii aviz



Puteti incepe un control apasand butonul Start Control

Sectiunea de afisare a celor 4 fotografii intocmite de transportator dupa preluarea avizului.

Informatii afisate:

- Cod aviz
- Emitent aviz
- Tip transport
- Provenienta
- Destinatar
- Punct de incarcare
- Punct descarcare
- CNP sofer/ID nerezident
- Identificator mijloc de transport
- Data si ora emiterii codului unic
- Valabilitate data si ora

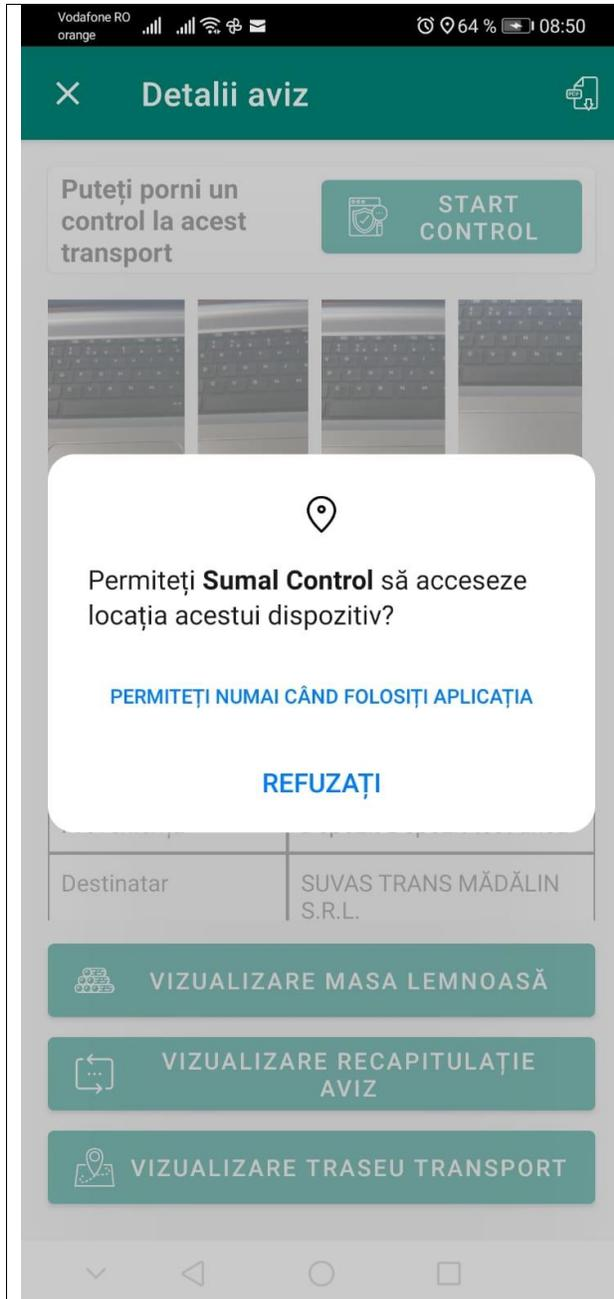
Puteti vizualiza masa lemnoasa din aviz prin apasarea butonului Vizualizare masa lemnoasa

Puteti vizualiza recapitulatia avizului prin apasarea butonului Vizualizare recapitulatie aviz

Puteti vizualiza traseul transportului prin apasarea butonului Vizualizare traseu transport

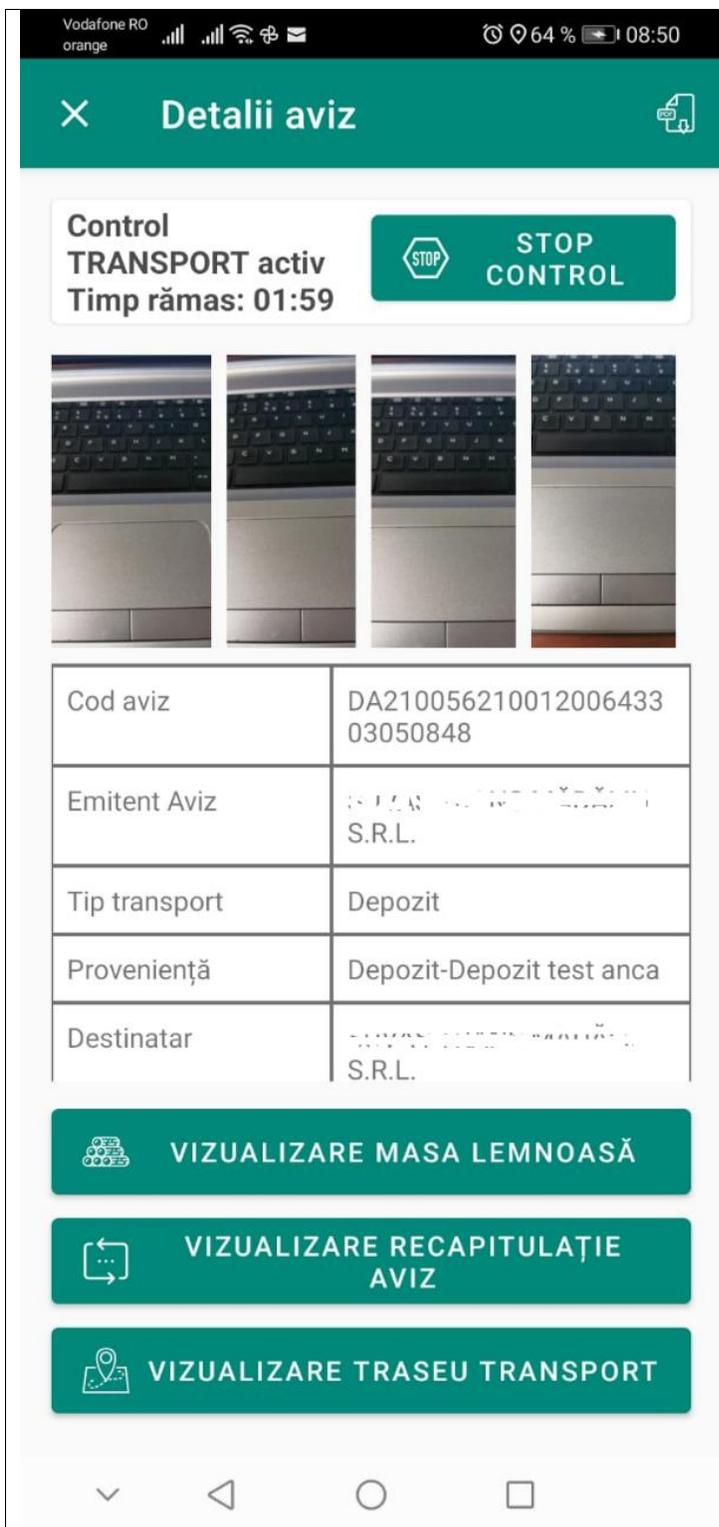
2.1.4. Butonul Start control , Stop control si Prelungire control

Pentru a incepe un control asupra unui aviz apasati butonul Start control. In acest moment statusul avizului va fi In_control.

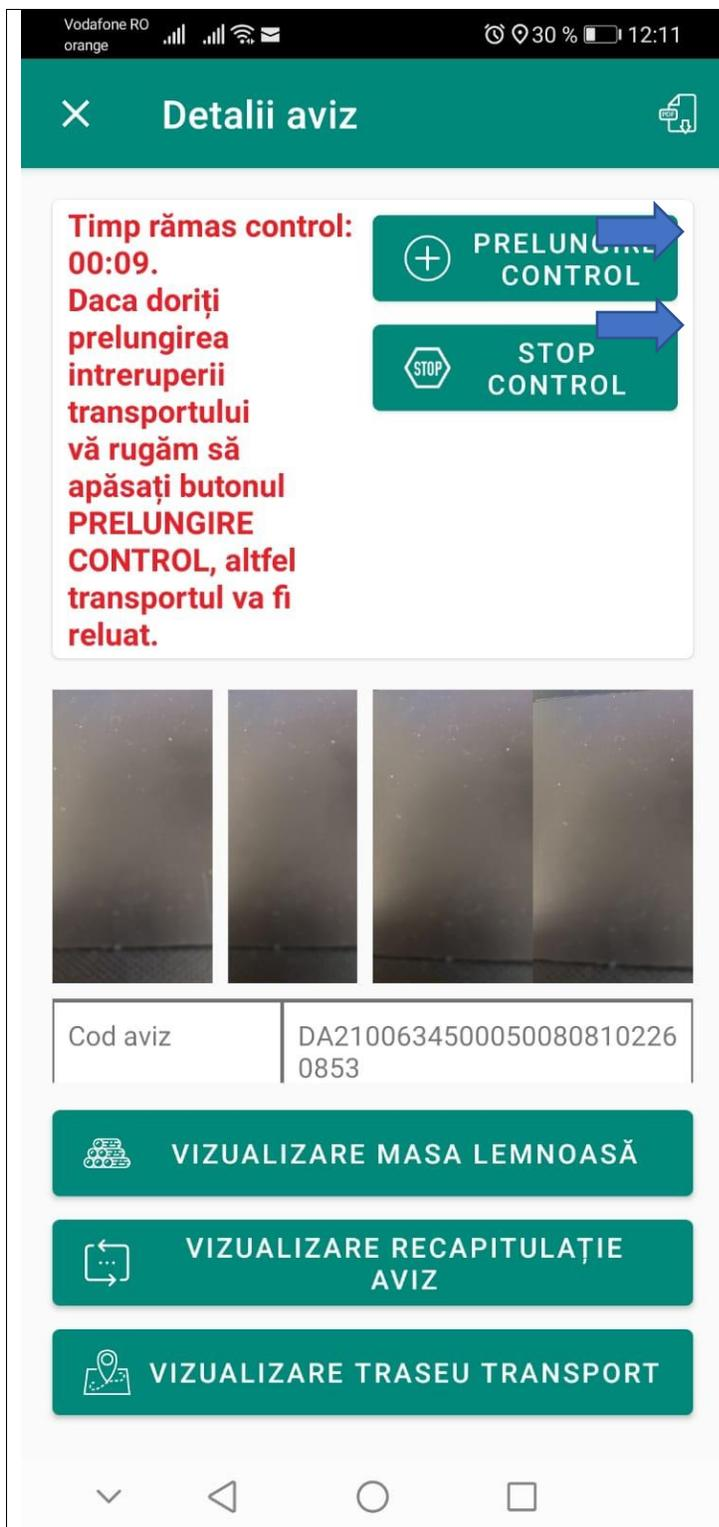


In momentul in care apasati Start control vi se va solicita permisiunea pentru preluarea locatiei in care va aflati in momentul initierii controlului.

Pentru inceperea controlului permiteti aplicatiei sa inregistreze locatia.
In caz contrar Refuzati iar controlul nu va incepe



Timpul alocat controlului este de 2 ore, iar pe ecranul dispozitivului se va afișa un cronometru care pornește descrescător de la 2 ore.

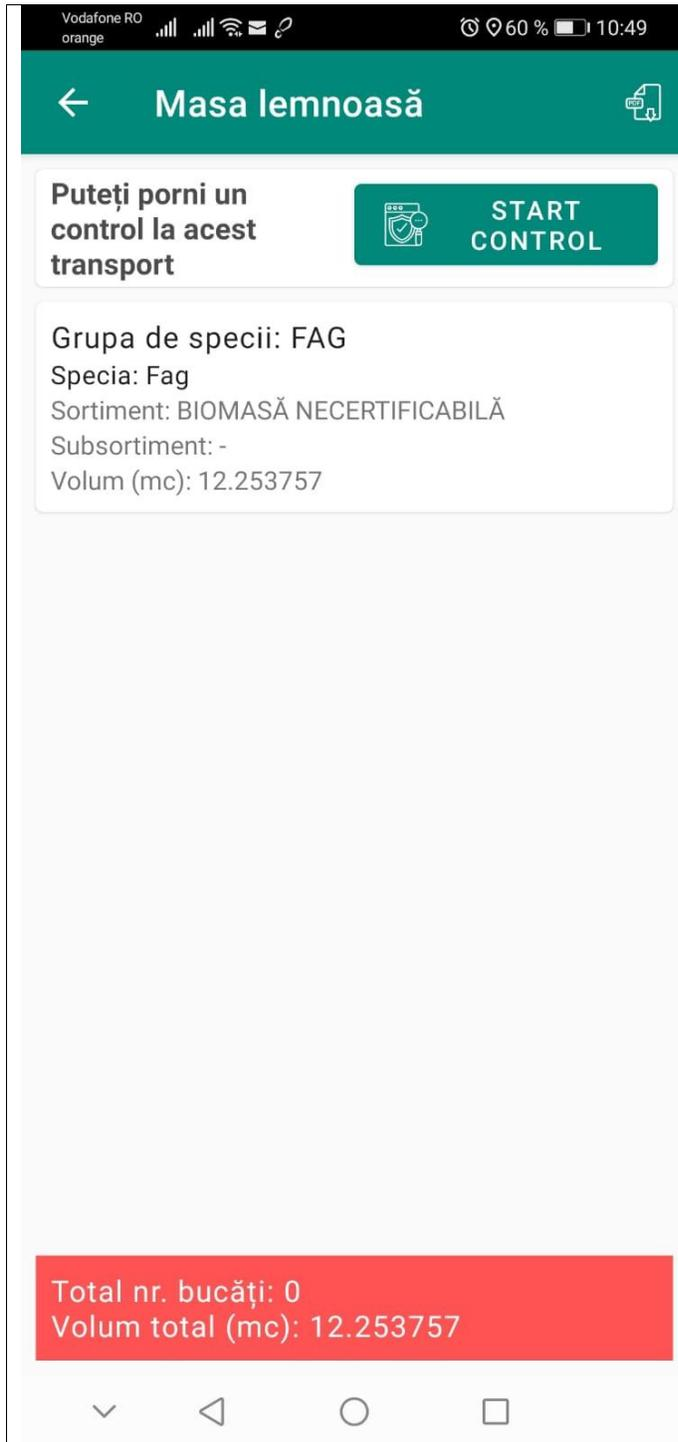


Dacă se considera necesar controlul poate fi prelungit. Astfel în momentul în care mai sunt 9 minute din controlul început, se va afișa pe ecran un mesaj de informare și butonul Prelungire control. Controlul poate fi închis prin apăsarea butonului Stop control.

Dacă nu se va apăsa butonul prelungire control, Controlul se va considera încheiat. În acest moment acest control se va afișa pe aviz și timpul de valabilitate alocat inițial se va prelungi cu timpul cât avizul a fost în control.

2.1.5. Vizualizare Masa lemnoasa

Butonul Vizualizare masa lemnoasa este disponibil si fara a incepe un control asupra avizului.



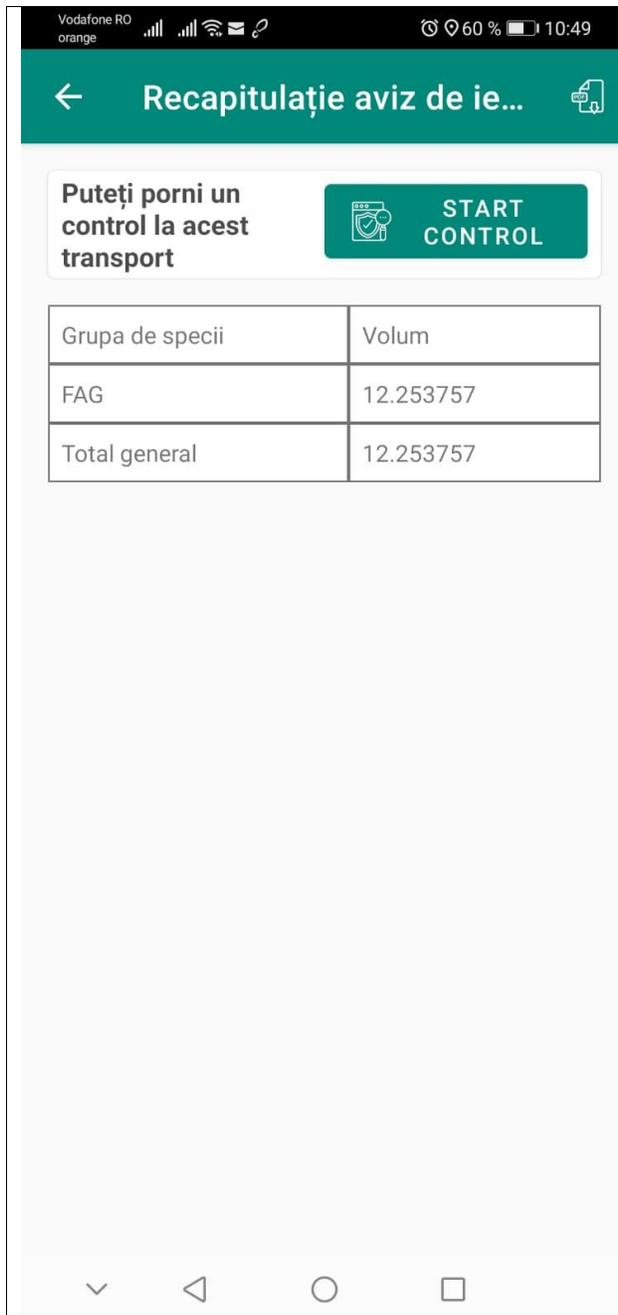
In aceasta interfata se va afisa masa lemnoasa din avizul ales pentru vizualizare.

Deasemena si din acest ecran puteti incepe/incheia/prelungi un Control prin apasarea butonului Start control / Stop control/Prelungire control

Pentru a reveni in ecranul anterior folositi butonul inapoi al dispozitivului

2.1.6. Vizualizare Recapitulatie aviz

Butonul Vizualizare recapitulatie aviz este disponibil si fara a incepe un control asupra respectivului aviz.



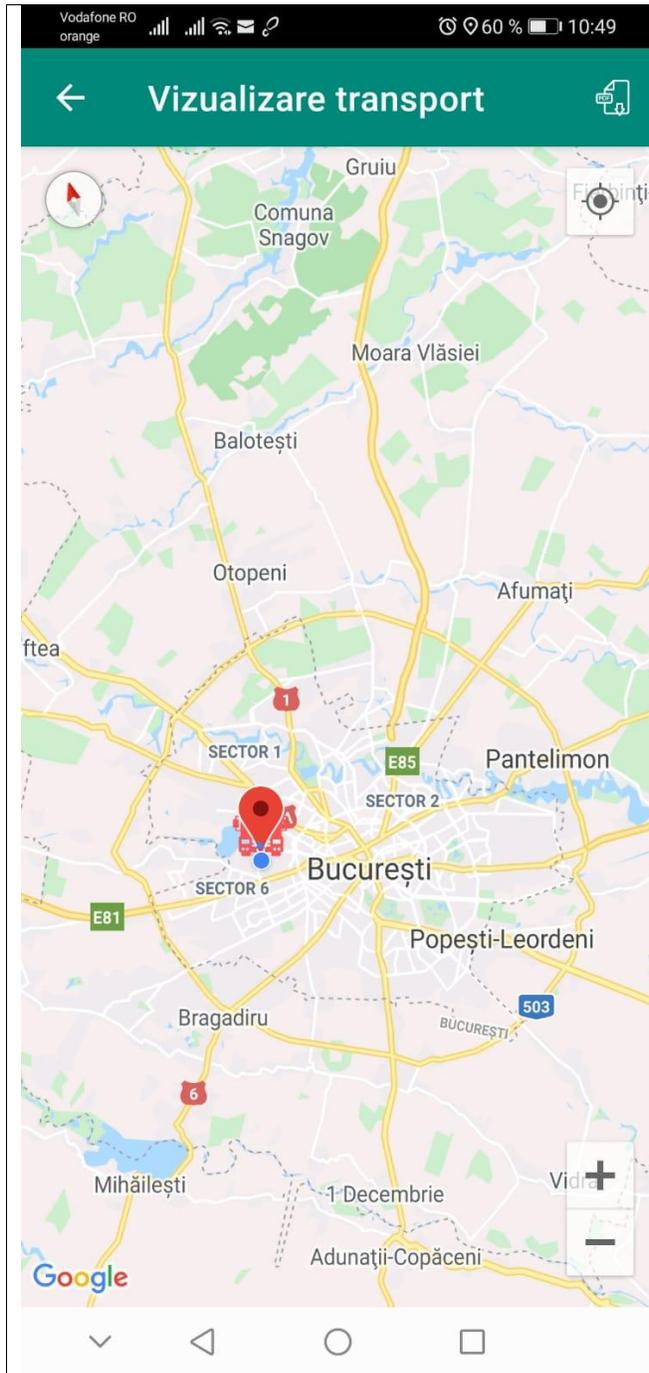
In aceasta interfata se va afisa recapitulatia avizului ales pentru vizualizare.

Deasemena si din acest ecran puteti incepe/incheia/prelungi un Control prin apasarea butonului Start control / Stop control/Prelungire control

Pentru a reveni in ecranul anterior folositi butonul inapoi al dispozitivului

2.1.7. Vizualizare traseu transport

Butonul traseu transport este disponibil si fara a incepe un control asupra respectivului aviz.

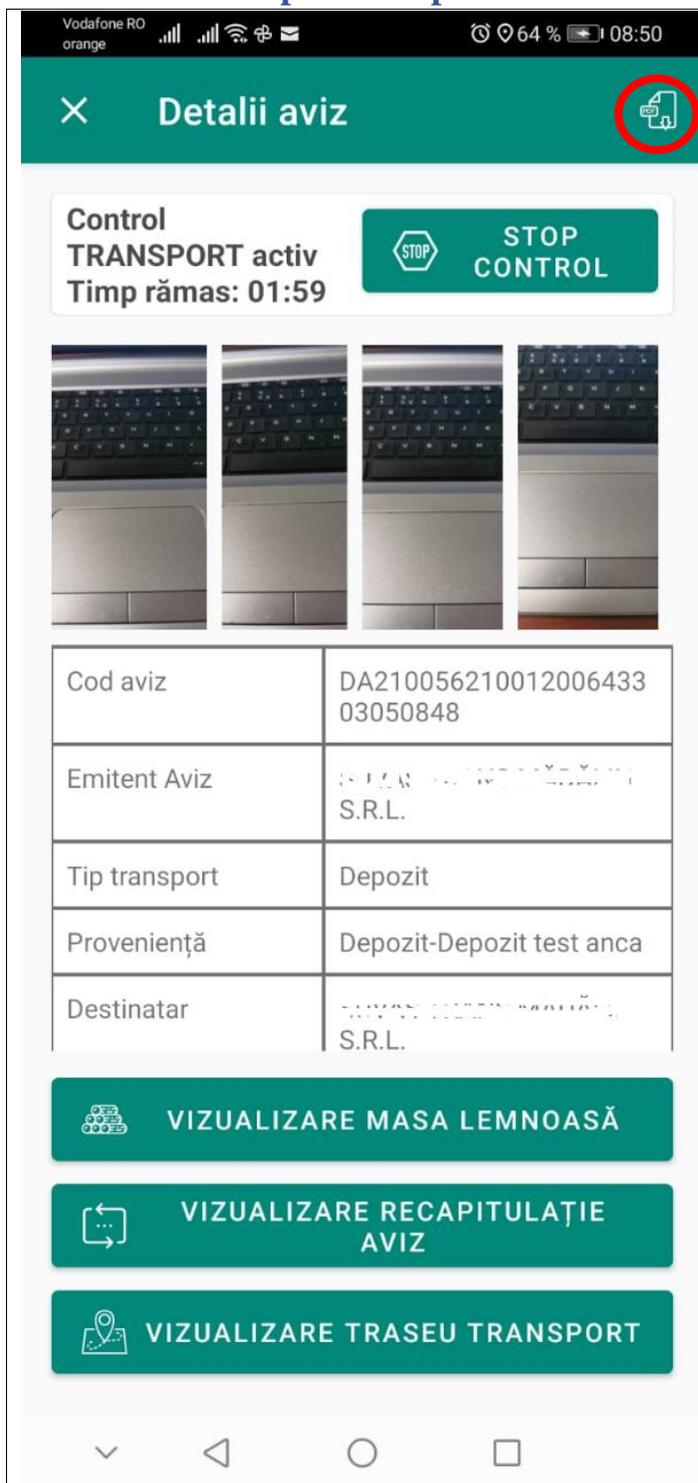


Daca alegeti sa vizualizati traseul transportului si apasati butonul Vizualizare traseu transport se va deschide ecranul cu harta si se va afisa traseul transportului.

Deasemena si din acest ecran puteti incepe/incheia/prelungi un Control prin apasarea butonului Start control / Stop control/Prelungire control

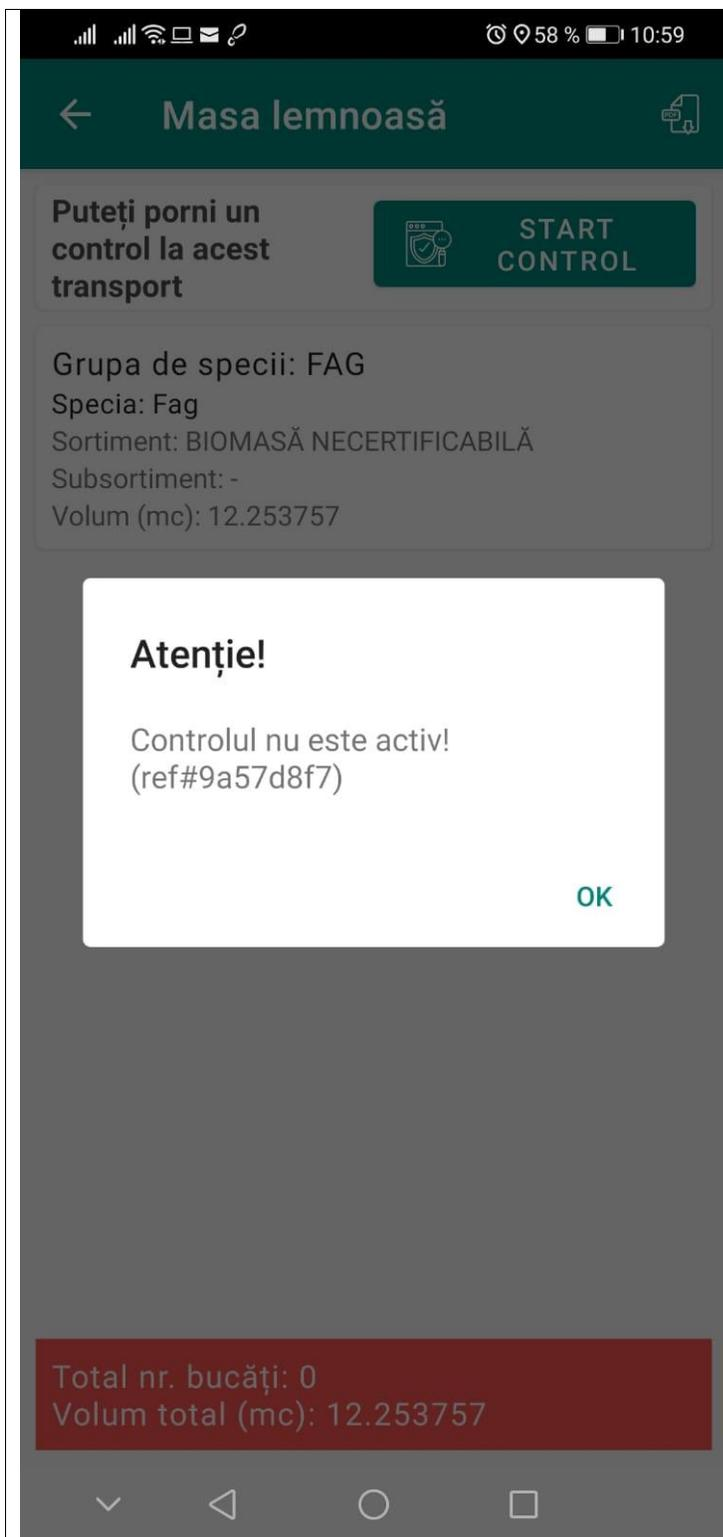
Pentru a reveni in ecranul anterior folositi butonul inapoi al dispozitivului

2.1.8. Butonul Export aviz pdf



Odata un control inceput va este permis sa exportati avizul in format pdf. Puteti descarca documentul prin apasarea iconitei din coltul dreapta al ecranului.

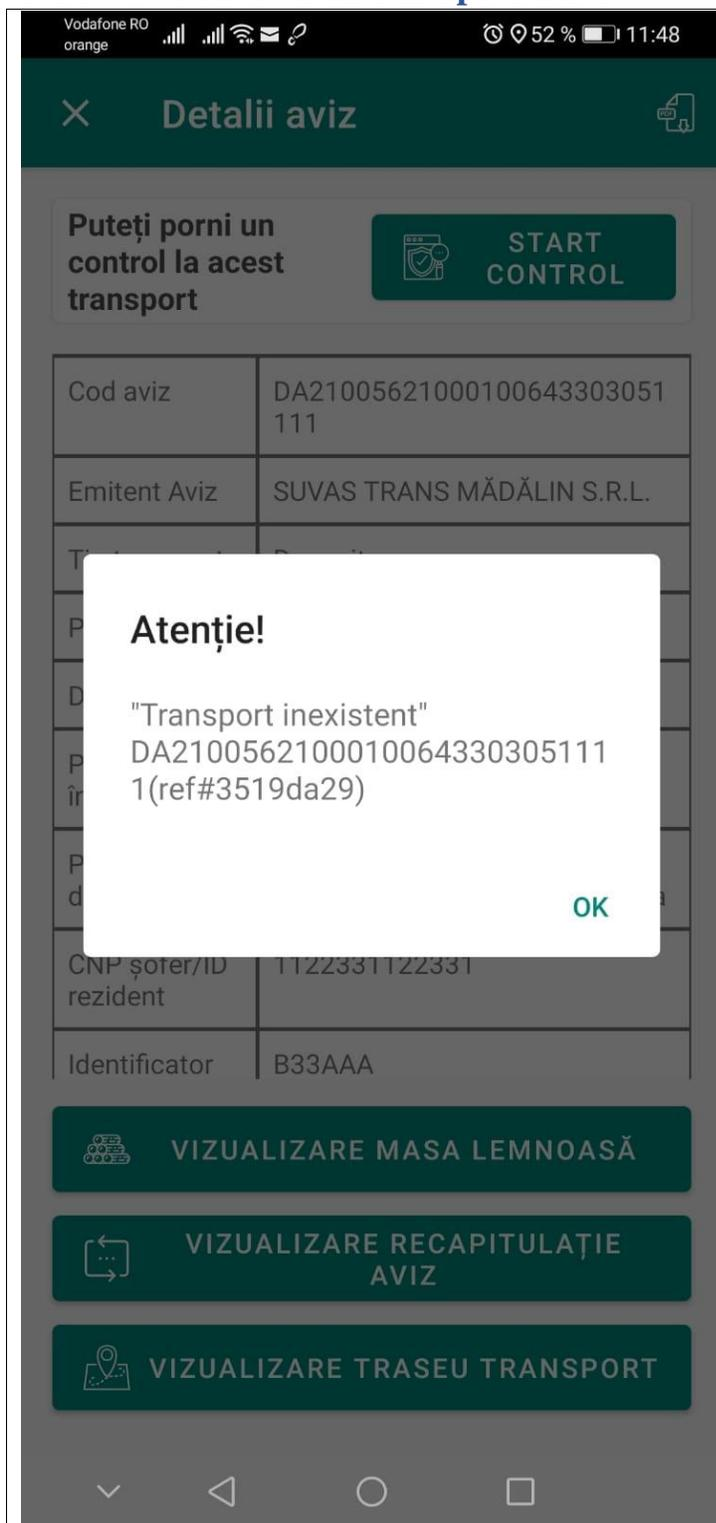
In timpul unui control este permisa descarcarea pdf o singura data.



Nu se va putea exporta avizul in format pdf daca controlul nu este activ.

Daca se incearca descarcarea avizului atata timp cat controlul nu este activ veti primi un mesaj de atentionare .

2.1.9. Avize care nu au transport activ



In situatia in care avizul pe care l-ati selectat pentru vizualizare este transportat de un transportator non-Sumal sau Strain , sau nu este in transport (transport neajuns pe server sau transport ajuns la destinatie) nu puteti efectua control asupra lui prin apasarea butonul Start control. Pe ecranul dispozitivului vi se va afisa un mesaj de atentionare "transport inexistent"

Deasemena pentru un aviz care nu este transportat cu un transportator SUMAL, sau al carui transport nu a fost inregistrat pe server, nu veti regasi cele 4 fotografii

In acest caz puteti sa vizualizati Masa lemnoasa si Recapitulatia avizului.

2.2. Meniul Cautare Depozit

Vodafone RO
orange

86 % 10:34

← Căutare depozit

Tip depozit Neselectat

Denumire depozit ex. Abc

Denumire companie ex. Ocolul Sil...

Județ Neselectat

Adresa ex. Abc

CAUTĂ

Cautarea unui Depozit este permisa folosind unul sau mai multe criterii :

Tipul depozitului: Depozit, depozit temporar sau Depozit temporar LR
Denumirea depozitului

Denumirea companiei

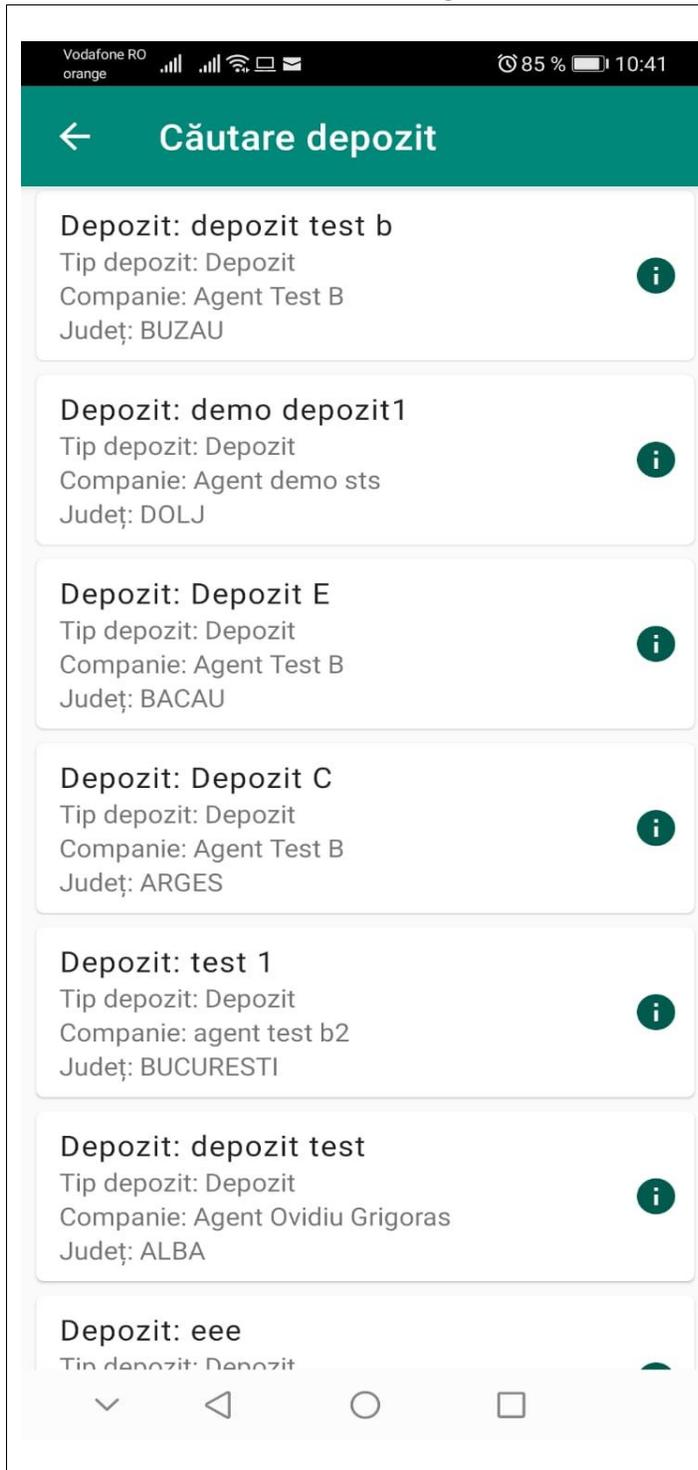
Judetul in care se afla depozitul

Adresa depozitului

Pentru a cauta apasati butonul Cauta.

2.3.1. Lista cu rezultatele cautarii

Se va deschide lista cu rezultatele gasite in urma efectuarii cautarii.



Pentru a vizualiza un anumit depozit din lista cu rezultatele cautarii, selectati depozitul respectiv

2.3.2. Detalii depozit

Puteti incepe un control apasand butonul Start Control. Inceperea controlului va permite sa exportati in format pdf stocul, NIR, Avize de iesire si operatiuni ale depozitului selectat.

Informatii afisate:

- Depozit
- Latitudine
- Longitudine
- Data infiintare
- Tip depozit
- Perioada de valabilitate autorizatie
- Adresa depozit
- Denumire companie
- Cod fiscal companie
- Nr. Registru comert

Perioada de referinta va fi predefinit setata ca inceputul lunii in curs pana la ziua efectuării cautării. Puteti insa sa schimbati perioada in care doriti sa efectuati cautarea.

Puteti vizualiza Stocul curent prin apasarea butonului Afiseaza stoc curent

Puteti vizualiza NIR prin apasarea butonului Afiseaza NIR

Puteti vizualiza avizele de iesire din depozit prin apasarea butonului Afiseaza avize de iesire

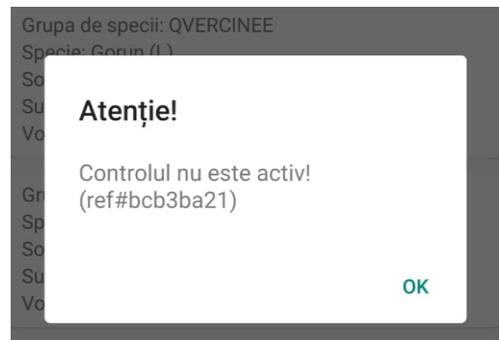
Puteti vizualiza operatiunile depozitului selectat prin apasarea butonului Afiseaza operatiuni

2.3.3. Butonul Afiseaza stoc curent



Daca ati inceput un control asupra depozitului puteti exporta stocul curent al acestuia in format pdf

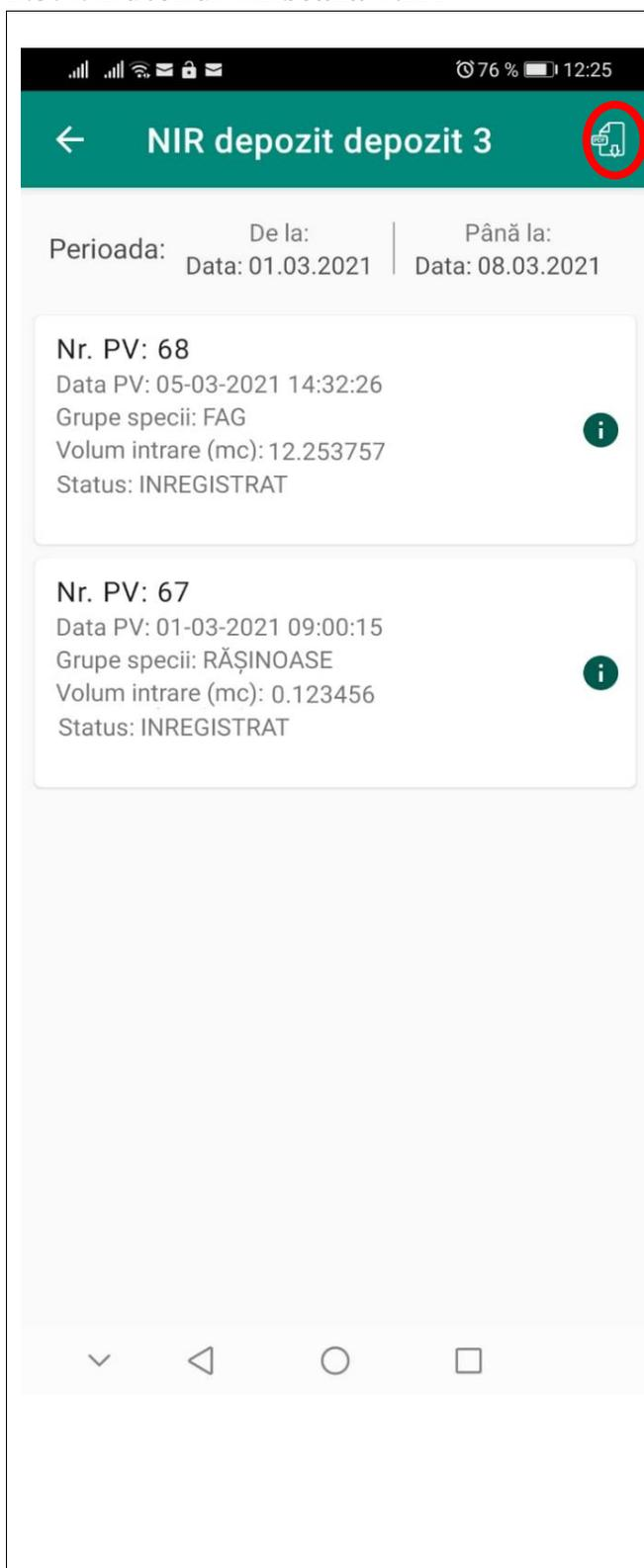
Daca veti incerca sa exportati stocul curent fara a avea un control pornit se va afisa un mesaj de eroare aferent acestei operatiuni.



Stocul curent va fi afisat sub forma de lista si va cuprinde informatiile: Grupa de specii, Specie, Sortiment, Subsortiment, Volum (mc)

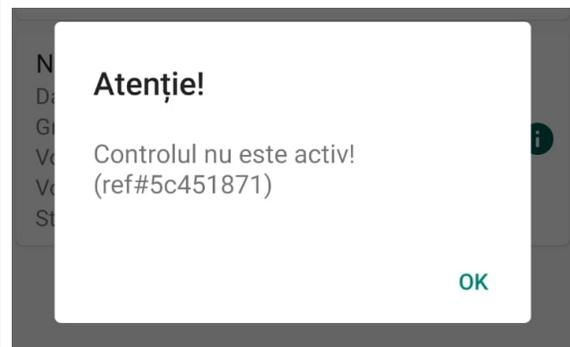
Pentru a reveni in ecranul anterior folositi butonul Inapoi al telefonului.

2.3.4. Butonul Afiseaza NIR



Daca ati inceput un control asupra depozitului puteti exporta lista NIR a acestuia in format pdf

Daca veti incerca sa exportati lista NIR fara a avea un control pornit se va afisa un mesaj de eroare aferent acestei operatiuni.

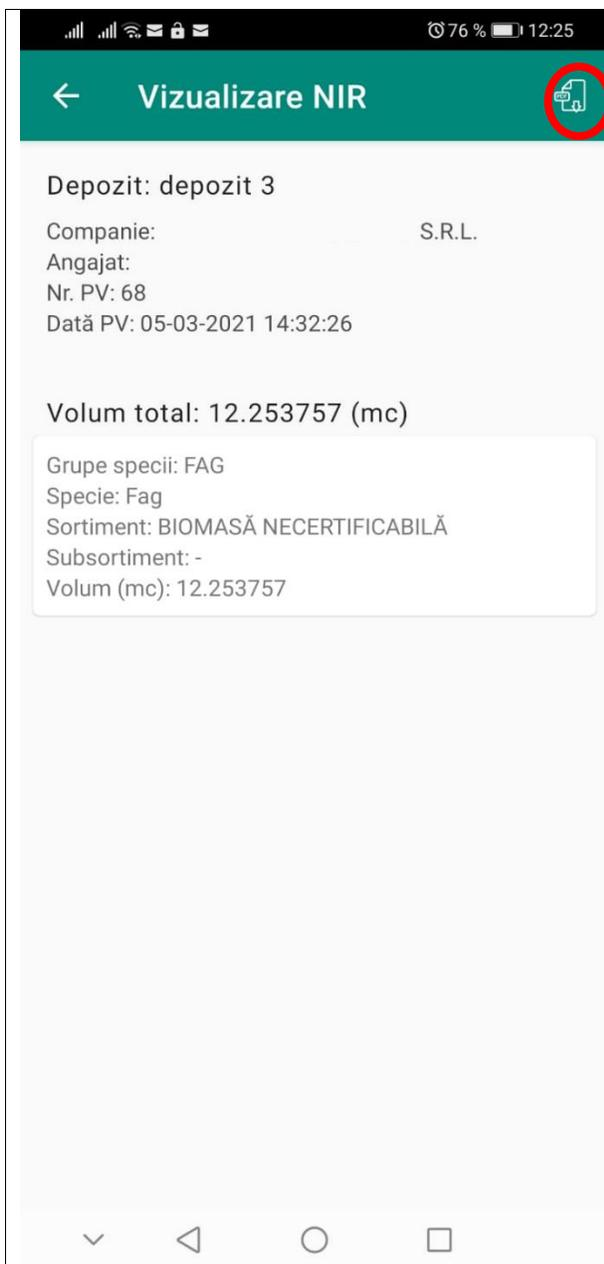


NIR-urile inregistrate pe depozitul selectat , in perioada aleasa vor fi afisate sub forma de lista. Pentru o operatiune NIR vor fi afisate urmatoarele informatii: Nr. PV, Data PV / ora PV, Grupe specii, Volum intrare, Volum

Pentru a vizualiza informatiile unui anumit

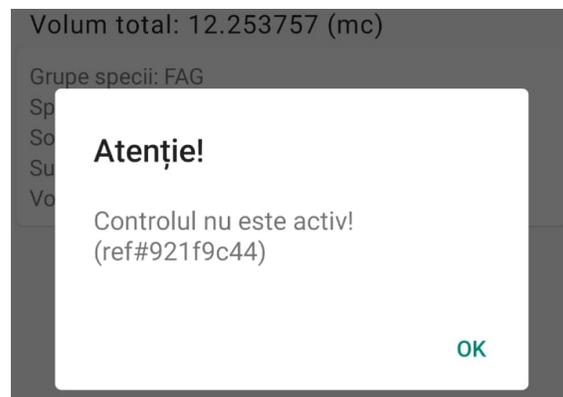
NIR apasati butonul



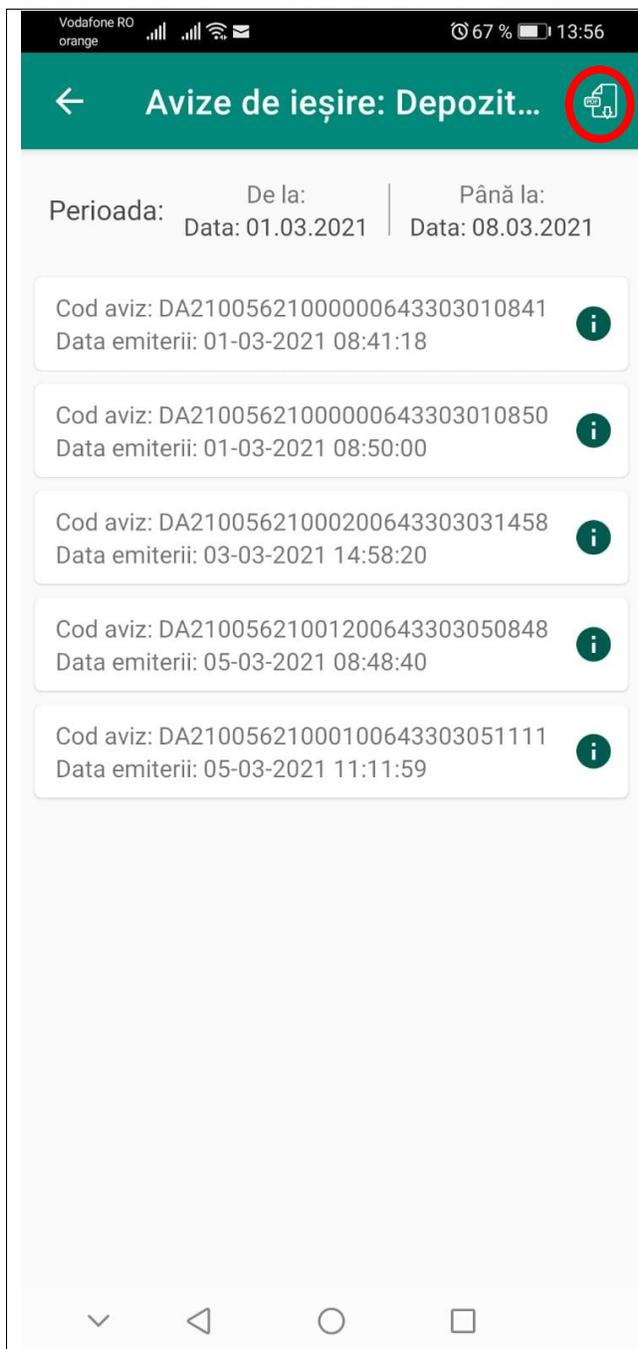


Daca ati inceput un control asupra depozitului puteti exporta lista NIR a acestuia in format pdf

Daca veti incerca sa exportati lista NIR fara a avea un control pornit se va afisa un mesaj de eroare aferent acestei operatiuni.

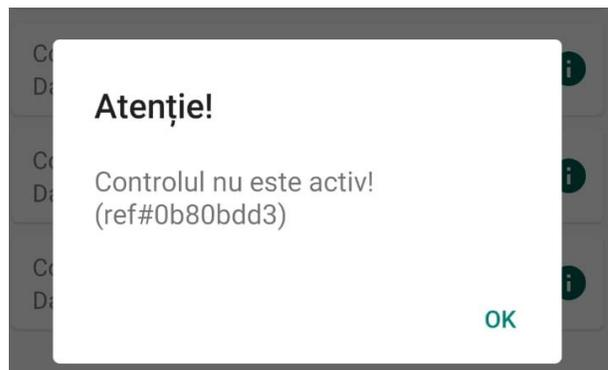


2.3.5. Butonul Afiseaza avize iesire



Daca ati inceput un control asupra depozitului puteti exporta lista de avize de iesire ale acestui depozit in format pdf

Daca veti incerca sa exportati listade avize de intrare fara a avea un control pornit se va afisa un mesaj de eroare aferent acestei operatiuni.



Pentru a vizualiza un anumit aviz selectati avizul dorit si veti fi directionat catre ecranul Detalii aviz (ecran descris la punctul 2.1.2. Detalii aviz)

2.3.6. Butonul afiseaza operatiuni



The screenshot shows a mobile application interface with the following elements:

- Top status bar: Vodafone RO 4G+, orange, signal strength, battery 29%, and time 12:50.
- Header: A green bar with a back arrow and the text "Operațiuni depozit: Depozi...".
- Period selection: "Perioada: De la: Data: 01.03.2021 | Până la: Data: 11.03.2021".
- Operation selection: "Alege operațiunea" followed by a dropdown menu showing "Neselectat".
- Action button: A green button labeled "CAUTĂ" with a blue arrow pointing to the right.
- Bottom navigation: Standard Android navigation icons (back, home, recent apps).

Text annotations on the right side of the screenshot:

- "Selectati din lista operatiunea pe care doriti sa o vizualizati" (Select from the list the operation you want to visualize).
- "Dupa alegerea operatiunii apasati butonul Cauta" (After selecting the operation, press the search button).

Operațiunea Debitare

Vodafone RO 4G+ orange 29% 12:50

← Operațiuni depozit: Dep... 

Perioada: De la: Până la:
Data: 01.03.2021 Data: 11.03.2021

Operațiune: Debitare

Volum intrare total: 99.103343
Volum ieșire total: 99.103343

Număr PV: 13
Dată PV: 04-03-2021 14:18:12
Grupe specii: QVERCINEE
Volum intrat în debitare: 62.449134
Volum ieșit din debitare: 62.449134
Status: INREGISTRAT

Număr PV: 12
Dată PV: 03-03-2021 11:23:27
Grupe specii: FAG
Volum intrat în debitare: 36.654209
Volum ieșit din debitare: 36.654209
Status: INREGISTRAT

Daca ati inceput un control asupra depozitului puteti exporta lista proceselor verbale de debitare.

Daca veti incerca sa exportati lista proceselor verbale de debitare fara a avea un control pornit se va afisa un mesaj de eroare aferent acestei operatiuni.

Număr PV: 13
Dată PV: 04-03-2021 14:18:12
Grupe specii: QVERCINEE
Volum intrat în debitare: 62.449134
Volum ieșit din debitare: 62.449134
Status: INREGISTRAT

Atenție!

Controlul nu este activ!
(ref#c08c5b1e)

OK

Număr PV: 12
Dată PV: 03-03-2021 11:23:27
Grupe specii: FAG
Volum intrat în debitare: 36.654209
Volum ieșit din debitare: 36.654209
Status: INREGISTRAT

PV Debitare ale depozitului selectat , in perioada aleasa vor fi afisate sub forma de lista. Pentru o operatiune de Debitare vor fi afisate urmatoarele informatii: Nr. PV, Data PV / ora PV, Grupe specii, Volum intrat in debitare, Volum iesit din debitare, Status

Pentru a vizualiza informatiile unui anumit PV

de Debitare apasati butonul 



Daca ati inceput un control asupra depozitului puteti exporta procesul verbal de debitare in format pdf

Daca veti incerca sa exportati procesul verbal de debitare fara a avea un control pornit se va afisa un mesaj de eroare aferent acestei operatiuni.



Operațiunea Sortare

Vodafone RO 4G+ orange 26 % 13:20

← Operațiuni depozit: Dep...

Perioada: De la: Data: 01.03.2021 Până la: Data: 11.03.2021

Operațiune: Sortare

Volum intrare total: 33.921793
Volum ieșire total: 33.921793

Număr PV: 15
Dată PV: 11-03-2021 13:19:41
Grupe specii: RĂȘINOASE
Volum intrat în sortare: 21.565245
Volum ieșit din sortare: 21.565245
Status: INREGISTRAT

Număr PV: 14
Dată PV: 11-03-2021 13:19:14
Grupe specii: DIVERSE MOI
Volum intrat în sortare: 12.356548
Volum ieșit din sortare: 12.356548
Status: INREGISTRAT

Daca ati inceput un control asupra depozitului puteti exporta lista proceselor verbale de Sortare.

Daca veti incerca sa exportati lista proceselor verbale de sortare fara a avea un control pornit se va afisa un mesaj de eroare aferent acestei operatiuni.

Număr PV: 13
Dată PV: 11-03-2021 13:18:12
Grupe specii: RĂȘINOASE
Volum intrat în sortare: 21.565245
Volum ieșit din sortare: 21.565245
Status: INREGISTRAT

Atenție!

Controlul nu este activ!
(ref#c08c5b1e)

OK

Număr PV: 14
Dată PV: 11-03-2021 13:19:14
Grupe specii: DIVERSE MOI
Volum intrat în sortare: 12.356548
Volum ieșit din sortare: 12.356548
Status: INREGISTRAT

PV Sortare ale depozitului selectat , in perioada aleasa vor fi afisate sub forma de lista. Pentru o operatiune de sortare vor fi afisate urmatoarele informatii: Nr. PV, Data PV / ora PV, Grupe specii, Volum intrat in debitare, Volum iesit din debitare, Status

Pentru a vizualiza informatiile unui anumit

PV de Debitare apasati butonul

Vodafone RO 4G+ orange 26 % 13:20

← Informații operațiune

Companie: S.R.L.
Depozit: Depozit test anca
Angajat:
Nr. PV: 15
Dată PV: 11-03-2021 13:19:41
Volum intrare: 21.565245
Volum ieșire: 21.565245
Status: INREGISTRAT

Intrări

Grupe specii: RĂȘINOASE
Specie: Brad
Sortiment: LEMN ROTUND
Subsortiment: BUȘTEAN GATER
Volum (mc): 21.565245

Ieșiri

Grupe specii: RĂȘINOASE
Specie: Brad
Sortiment: LEMN DE FOC
Subsortiment: -
Volum (mc): 21.565245

Daca ati inceput un control asupra depozitului puteti exporta procesul verbal de sortare in format pdf

Daca veti incerca sa exportati procesul verbal de Sortare fara a avea un control pornit se va afisa un mesaj de eroare aferent acestei operatiuni.

Intrări

Gr
Sp
So
Su
Vo

Atenție!

Controlul nu este activ!
(ref#e978154d)

OK

le

Gr
Specie: Stejar roșu

Operațiunea Tocare

Vodafone RO 4G+ orange 25 % 13:23

← Operațiuni depozit: Dep... 

Perioada: De la: Până la:
Data: 01.03.2021 Data: 11.03.2021

Operațiune: Tocare

Volum intrare total: 236.771650
Volum ieșire total: 236.771650

Număr PV: 17
Dată PV: 11-03-2021 13:23:54
Grupe specii: RĂȘINOASE 
Volum intrat în tocare: 215.415236
Volum ieșit din tocare: 215.415236
Status: INREGISTRAT

Număr PV: 16
Dată PV: 11-03-2021 13:23:11
Grupe specii: DIVERSE TARI 
Volum intrat în tocare: 21.356414
Volum ieșit din tocare: 21.356414
Status: INREGISTRAT

Daca ati inceput un control asupra depozitului puteti exporta lista proceselor verbale de tocare.

Daca veti incerca sa exportati lista proceselor verbale de tocare fara a avea un control pornit se va afisa un mesaj de eroare aferent acestei operatiuni.

Număr PV: 13
Dată PV: 01-03-2021 14:18:12
Gr
Vo
Vo
St
Nu
Da
Gr
Vo
Volum ieșit din debitare: 36.654209
Status: INREGISTRAT

Atenție!

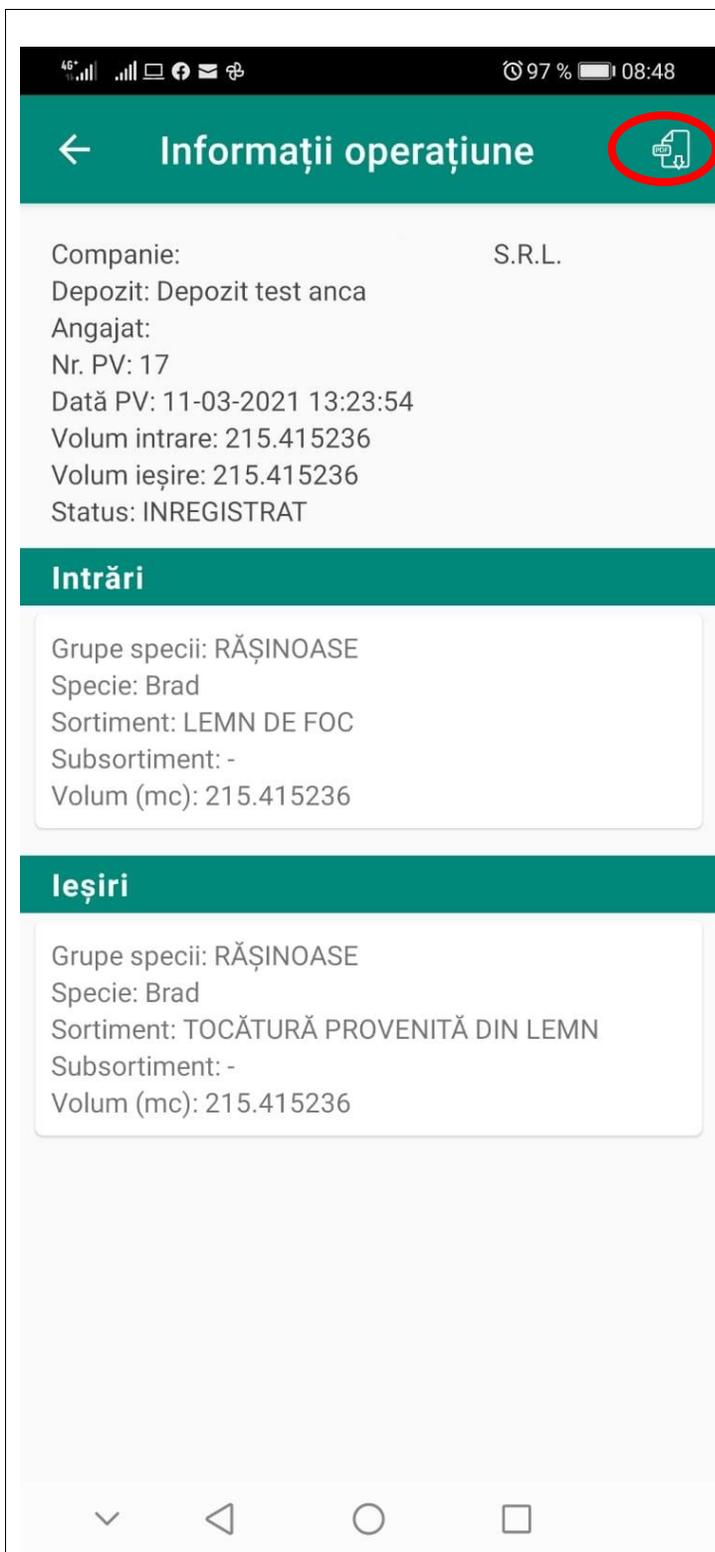
Controlul nu este activ!
(ref#c08c5b1e)

OK

PV Tocare ale depozituului selectat , in perioada aleasa vor fi afisate sub forma de lista. Pentru o operatiune de Tocare vor fi afisate urmatoarele informatii: Nr. PV, Data PV / ora PV, Grupe specii, Volum intrat in tocare, Volum iesit din tocare, Status

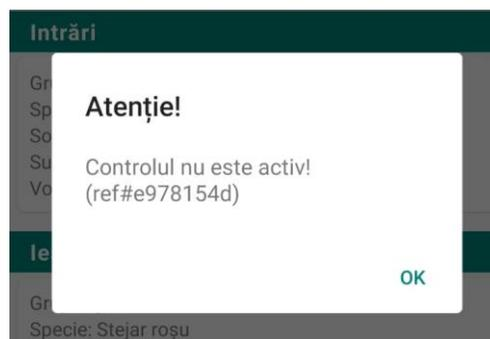
Pentru a vizualiza informatiile unui anumit

PV de Tocare apasati butonul 



Daca ati inceput un control asupra depozitului puteti exporta procesul verbal de Tocare in format pdf

Daca veti incerca sa exportati procesul verbal de Tocare fara a avea un control pornit se va afisa un mesaj de eroare aferent acestei operatiuni.



Operațiunea Mangalizare

Vodafone RO 4G+ orange 96 % 09:01

← Operațiuni depozit: Dep... 

Perioada: De la: Până la:
Data: 01.03.2021 Data: 12.03.2021

Operațiune: Mangalizare

Volum intrare total: 47.335656
Volum ieșire total: 4.733563

Număr PV: 25
Dată PV: 12-03-2021 09:00:55
Grupe specii: RĂȘINOASE
Volum intrat în mangalizare: 15.546879
Volum ieșit din mangalizare: 1.554687
Status: INREGISTRAT 

Număr PV: 19
Dată PV: 11-03-2021 13:28:05
Grupe specii: RĂȘINOASE
Volum intrat în mangalizare: 24.524789
Volum ieșit din mangalizare: 2.452478
Status: INREGISTRAT 

Număr PV: 18
Dată PV: 11-03-2021 13:27:41
Grupe specii: FAG
Volum intrat în mangalizare: 7.263988
Volum ieșit din mangalizare: 0.726398
Status: INREGISTRAT 

Daca ati inceput un control asupra depozitului puteti exporta lista proceselor verbale de mangalizare

Daca veti incerca sa exportati lista proceselor verbale de mangalizare fara a avea un control pornit se va afisa un mesaj de eroare aferent acestei operatiuni.

Număr PV: 13
Dată PV: 01-03-2021 14:18:12
Gr
Vo
Vo
St
Nu
Da
Gr
Vo
Volum ieșit din debitare: 36.654209
Status: INREGISTRAT

Atenție!

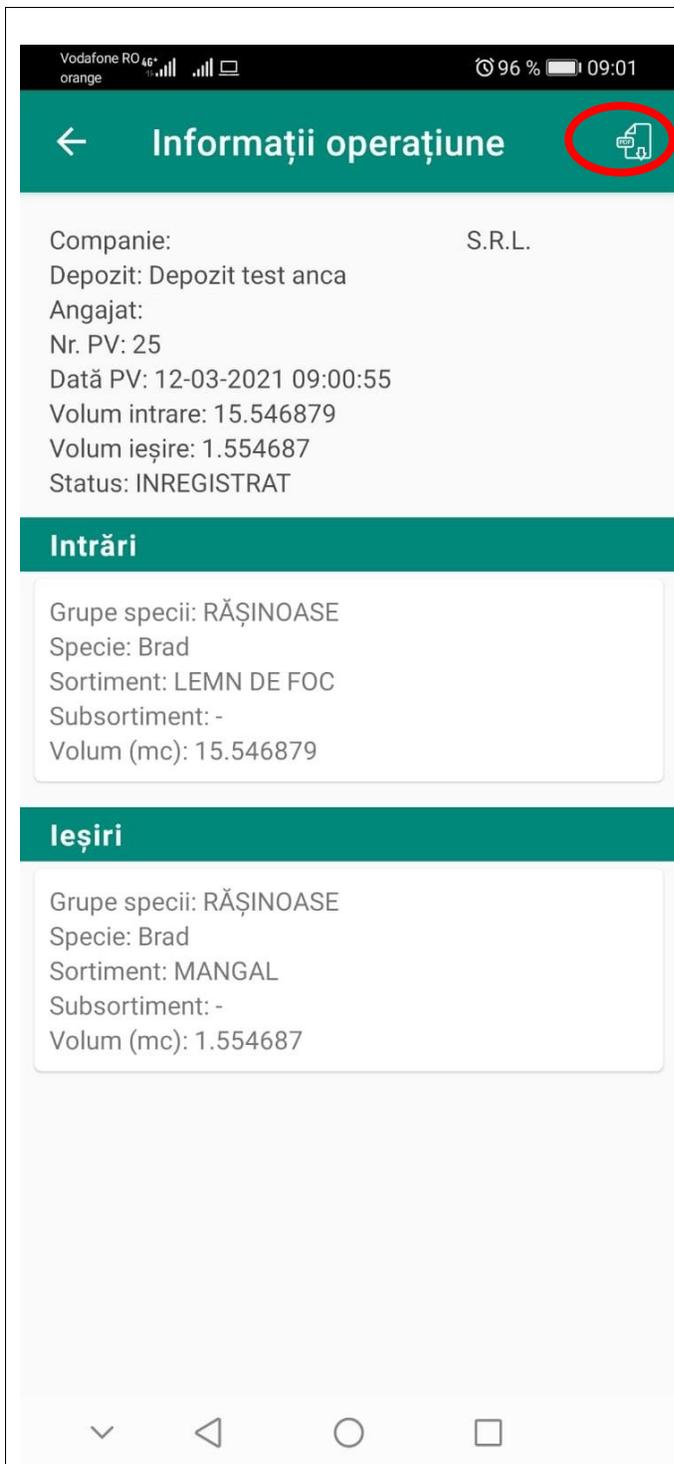
Controlul nu este activ!
(ref#c08c5b1e)

OK

PV Mangalizare ale depozitului selectat , in perioada aleasa vor fi afisate sub forma de lista. Pentru o operatiune de Mangalizare vor fi afisate urmatoarele informatii: Nr. PV, Data PV / ora PV, Grupe specii, Volum intrat in mangalizare, Volum iesit din mangalizare, Status

Pentru a vizualiza informatiile unui anumit PV de Mangalizare apasati

butonul 



Daca ati inceput un control asupra depozitului puteti exporta procesul verbal de Mangalizare in format pdf

Daca veti incerca sa exportati procesul verbal de Mangalizare fara a avea un control pornit se va afisa un mesaj de eroare aferent acestei operatiuni.



Operațiunea Procesare, Consum propriu și pierderi

Vodafone RO 4G+ orange 25% 13:30

← Operațiuni depozit: Dep...

Perioada: De la: Data: 01.03.2021 Până la: Data: 11.03.2021

Operațiune: Procesare, consum propriu și pierderi

Volum intrare total: 226.527711

Număr PV: 22
Dată PV: 11-03-2021 13:31:02
Categorie operațiune: Pierderi
Grupe specii: RĂȘINOASE
Volum intrat în operațiune: 0.124568
Status: INREGISTRAT

Număr PV: 21
Dată PV: 11-03-2021 13:30:41
Categorie operațiune: Consum propriu
Grupe specii: FAG
Volum intrat în operațiune: 75.987456
Status: INREGISTRAT

Număr PV: 20
Dată PV: 11-03-2021 13:30:12
Categorie operațiune: Produs finit
Grupe specii: FAG
Volum intrat în operațiune: 150.415687
Status: INREGISTRAT

Daca ati inceput un control asupra depozitului puteti exporta lista proceselor verbale de Procesare, consum propriu si pierderi

Daca veti incerca sa exportati lista proceselor verbale de Procesare, consum propriu si pierderi fara a avea un control pornit se va afisa un mesaj de eroare aferent acestei operatiuni.

Atenție!

Controlul nu este activ!
(ref#c08c5b1e)

OK

PV Procesare, consum propriu si pierderi ale depozitului selectat , in perioada aleasa vor fi afisate sub forma de lista. Pentru o operatiune de Procesare, consum propriu si pierderi vor fi afisate urmatoarele informatii: Nr. PV, Data PV / ora PV, Grupe specii, Volum intrat in Procesare, consum propriu si pierderi, , Status

Pentru a vizualiza informatiile unui anumit PV de Procesare, consum propriu si pierderi

apasati butonul



Vodafone RO 4G+ orange 95% 09:10

← Informații operațiune

Companie: | S.R.L.
Depozit: Depozit test anca
Angajat:
Nr. PV: 21
Dată PV: 11-03-2021 13:30:41
Volum intrare: 75.987456
Status: INREGISTRAT

Intrări

Grupe specii: FAG
Specie: Fag
Sortiment: LEMN ROTUND
Subsortiment: BUȘTEAN FURNIR ESTETIC
Volum (mc): 75.987456

Android navigation bar: back, home, recent apps

Daca ati inceput un control asupra depozitului puteti exporta procesul verbal de Procesare / Consum propriu / Pierderi in format pdf

Daca veti incerca sa exportati procesul verbal de Procesare / Consum propriu / Pierderi fara a avea un control pornit se va afisa un mesaj de eroare aferent acestei operatiuni.

Intrări

Gr
Sp
So
Su
Vo

Atenție!

Controlul nu este activ!
(ref#4686721d)

OK

Operațiunea Comercializare cu amanuntul

Vodafone RO 4G+ orange 91 % 10:03

← Operațiuni depozit: Dep...

Perioada: De la: Data: 01.03.2021 Până la: Data: 12.03.2021

Operațiune: Comercializare cu amănuntul

Volum intrare total: 0.238745

Număr PV: 24
Dată PV: 11-03-2021 13:33:33
Grupe specii: RĂȘINOASE
Volum: 0.098521
Nr. brderou: 7
Dată borderou: 11-03-2021
Întocmit: test
Status: INREGISTRAT

Număr PV: 23
Dată PV: 11-03-2021 13:32:50
Grupe specii: FAG
Volum: 0.140224
Nr. brderou: 2
Dată borderou: 11-03-2021
Întocmit: test
Status: INREGISTRAT

Daca ati inceput un control asupra depozitului puteti exporta lista proceselor verbale de Comercializare cu amanuntul

Daca veti incerca sa exportati lista proceselor verbale de Comercializare cu amanuntul fara a avea un control pornit se va afisa un mesaj de eroare aferent acestei operatiuni.

Atenție!

Controlul nu este activ!
(ref#c08c5b1e)

OK

PV Comercializare cu amanuntul ale depozitului selectat , in perioada aleasa vor fi afisate sub forma de lista. Pentru o operatiune de Comercializare cu amanuntul vor fi afisate urmatoarele informatii: Nr. PV, Data PV / ora PV, Grupe specii, Volum, Nr borderou, data borderou, persoana care a intocmit borderoul, Status

Pentru a vizualiza informatiile unui anumit PV de Comercializare cu amanuntul

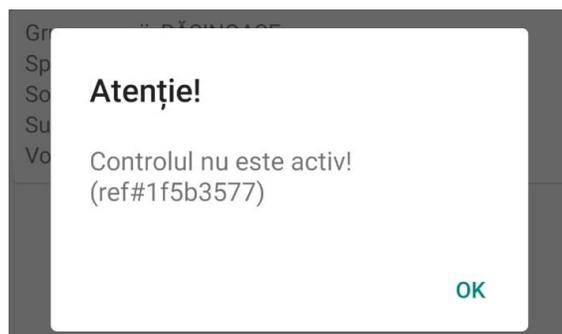
apasati butonul





Daca ati inceput un control asupra depozitului puteti exporta procesul verbal de Comercializare cu amanuntul in format pdf

Daca veti incerca sa exportati procesul verbal de Comercializare cu amanuntul fara a avea un control pornit se va afisa un mesaj de eroare aferent acestei operatiuni.



Operațiunea Corectie Volum APV

Vodafone RO 4G+ orange 24% 13:36

← Operațiuni depozit: 2100634400210

Perioada: De la: Data: 11.02.2021 Până la: Data: 28.02.2021

Operațiune: Corecție volum APV

Număr PV: 13
Dată PV: 15-02-2021 12:33:22
Nume depozit: 2100634400210 - Test Demo
Nr. PV inventariere: 34
Dată PV inventariere: 15-02-2021
Grupe specii: FAG,RĂȘINOASE
Volum adăugat: 1.434896
Volum inițial: 1.760000
Volum prejudicii: 0
Status: INREGISTRAT

Export

Daca ati inceput un control asupra depozitului puteti exporta lista proceselor verbale de Corectie volum APV

Daca veti incerca sa exportati lista proceselor verbale de Corectie volum APV fara a avea un control pornit se va afisa un mesaj de eroare aferent acestei operatiuni.

Atenție!

Controlul nu este activ!
(ref#1f5b3577)

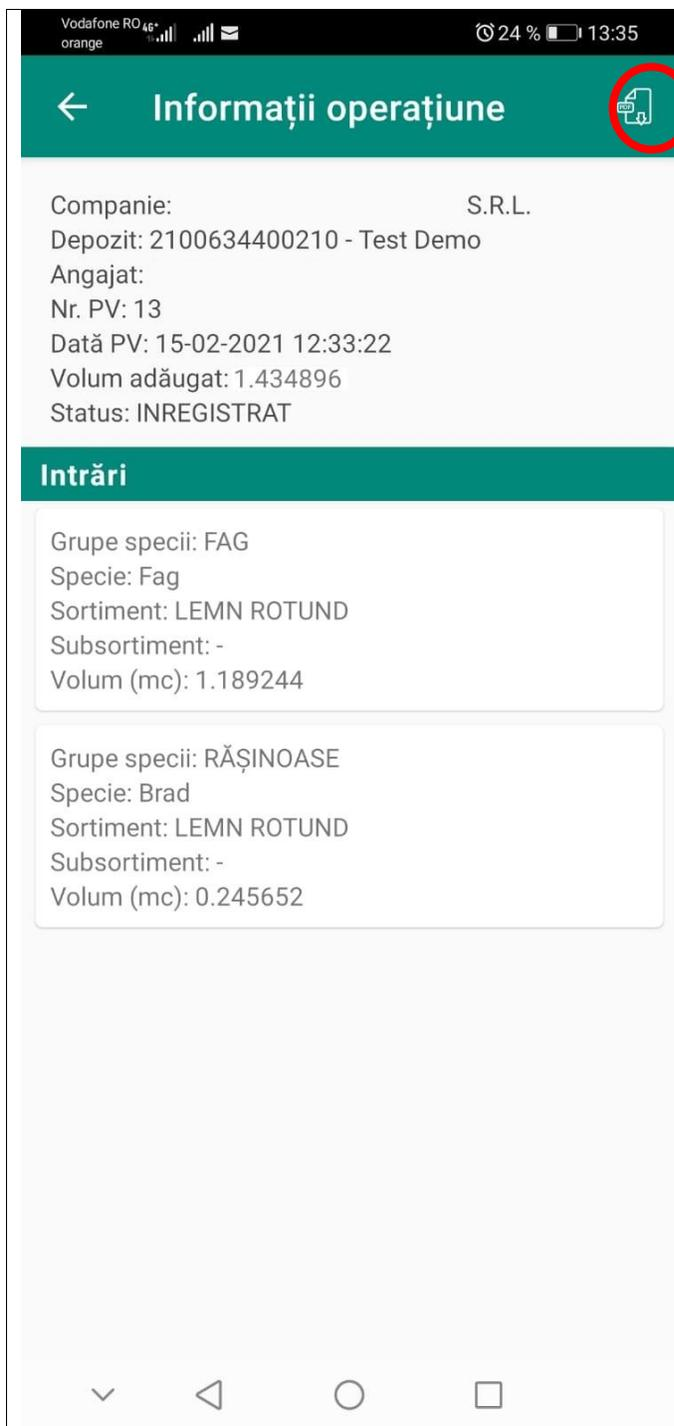
OK

PV Corectie volum APV ale depozitului selectat , in perioada aleasa vor fi afisate sub forma de lista. Pentru o operatiune de Corectie volum APV vor fi afisate urmatoarele informatii: Nr. PV, Data PV / ora PV, Grupe specii, Volum, Nr borderou, data borderou, persoana care a intocmit borderoul, Status

Pentru a vizualiza informatiile unui anumit PV de Corectie volum APV

apasati butonul





Daca ati inceput un control asupra depozitului puteti exporta procesul verbal de Corectie volum APV in format pdf

Daca veti incerca sa exportati procesul verbal de Corectie volum APV fara a avea un control pornit se va afisa un mesaj de eroare aferent acestei operatiuni.

